

MATTEL INC. DL I

Börse: Frankfurt ISIN: US5770811025 Währung: EUR Kurs: 17,11 EUR Stand: 17.10.2024

Das US-Unternehmen Mattel Inc. ist einer der weltweit führenden Spielzeughersteller. Zu den bekanntesten Produkten des Unternehmens gehören Barbie-Puppen, Fisher-Price-Spielzeuge, Matchbox-Autos und Spiele wie Scrabble oder Uno. Darüber hinaus ist Mattel Lizenznehmer von einer Reihe von Marken aus dem Entertainment-Bereich wie beispielsweise Sponge Bob, Winnie Pooh, CARS, Toy Story oder Harry Potter.

| | |
|----------------------------|---------------|
| Aktuelles KGV | 30,30 |
| Gewinn je Aktie | 0,62 |
| Letzte Dividende je Aktie | - |
| Aktuelle Dividendenrendite | - |
| Cash Flow je Aktie | 2,53 |
| Buchwert je Aktie | 6,25 |
| Akt. Marktkapitalisierung | 6.494,72 Mil. |
| EBIT | 561,66 Mil. |
| EBIT-Marge | 10,32 |

| | |
|-----------|--|
| Industrie | Konsumgüter |
| Sektor | Dienstleistungen für Endverbraucher |
| Subsektor | - |
| Anschrift | Mattel Inc. 333 Continental Blvd. El Segundo, CA 90245-5012, USA www.mattel.com |

| | |
|--------------------|-------------------------------|
| Investor Relations | David Zbojnowicz |
| IR-Telefon | +1-310-252-2703 |
| IR-Email | investor.relations@mattel.com |

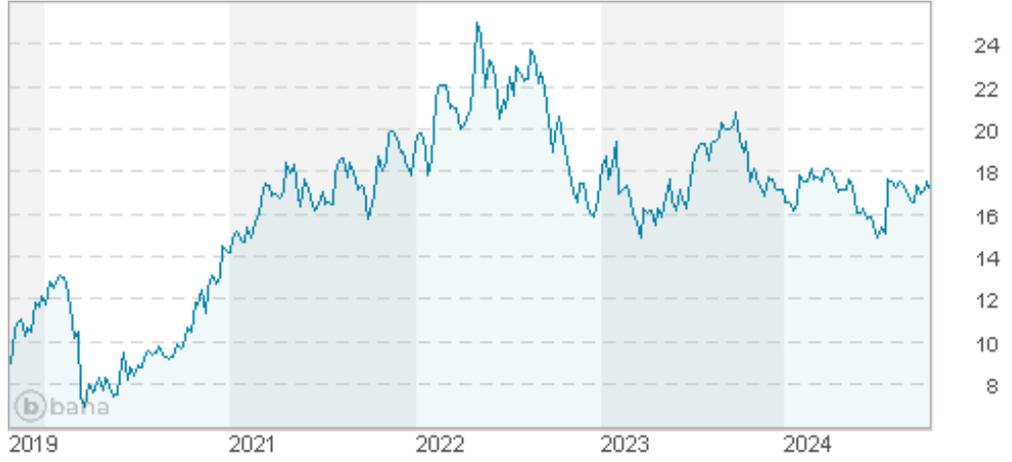
| | |
|----------------|---|
| Hauptaktionäre | Freefloat (47.7%),PRIMECAP Management Company (12.9%),EdgePoint Investment Group Inc. (11.7%),The Vanguard Group (9.1%),BlackRock,... |
|----------------|---|

| | |
|-------------|--------|
| Streubesitz | 47,70% |
|-------------|--------|

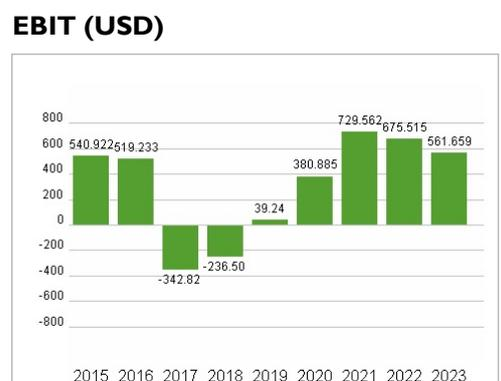
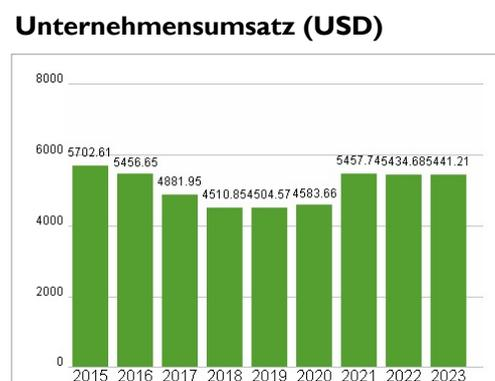
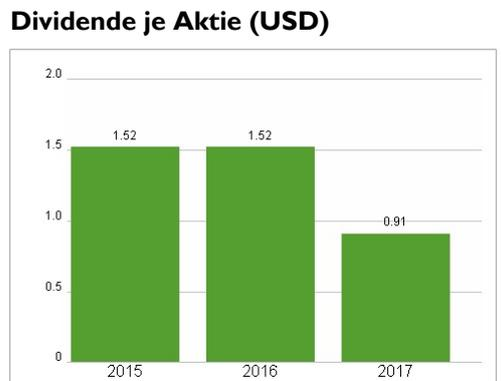
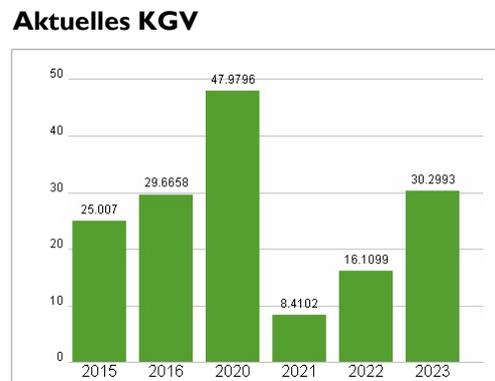
| | |
|----------|--|
| Vorstand | Anthony P. DiSilvestro, Amy Thompson, Catherine Frymark, Jonathan Anshell, Richard Dickson, Robbie Brenner, Roberto Isaias, Steve... |
|----------|--|

| | |
|--------------|---|
| Aufsichtsrat | Ynon Kreiz, Adriana Cisneros, Ann Lewnes, Diana Ferguson, Dominic Ng, Dr. Judy Olian, Michael J. Dolan, R. Todd Bradley, Roger Lynch... |
|--------------|---|

| | |
|-------------|--------------|
| Mitarbeiter | - |
| Umsatz | 5441,22 Mil. |



| Wertentwicklung | 1M | 6M | 1J |
|----------------------|--------|--------|---------|
| Performance | -2,09% | -0,15% | -13,76% |
| Volatilität | 12,64 | 37,39 | 33,43 |
| Volumen Ø (Stk./Tag) | 56 | 60 | 82 |



Historische Daten: 2023 Erstellt: 20.10.2024 02:02

RISIKOHINWEISE: Die Informationen auf dieser Seite dienen ausschließlich zu Informationszwecken und sollten weder als Verkaufsangebot noch als Aufforderung zum Kauf des Wertpapiers oder einer Empfehlung zugunsten des Wertpapiers verstanden werden. Die baha GmbH und die BAWAG P.S.K. Bank für Arbeit und Wirtschaft und Österreichische Postsparkasse Aktiengesellschaft übernehmen trotz sorgfältigster Recherche keinerlei Haftung für die Richtigkeit der angegebenen Daten. Factsheet erstellt von: www.baha.com